

平成29年度

# 業 務 概 況



(滝川市江部乙町 菜の花)

## (はじめに)

この概況は当所の、沿革、機構、管内労働市場の概況及び平成29年度における取扱業務の主要項目を収録したものです。

日頃、当所をご利用くださる関係各位の雇用対策のための資料としてご活用いただき、職業安定行政に対する一層のご理解とご協力をお願い申し上げます。

平成30年8月

滝川公共職業安定所長

長 濱 三 郎

## も く じ

1	沿革	P 1
2	管内概要	P 1
3	一般職業紹介状況	P 3
4	産業別・規模別新規求人状況	P 4
5	高年齢者・障害者の雇用状況	P 5
6	障害者の職業紹介状況	P 5
7	新規学卒者の職業紹介状況	P 6
8	季節労働者市町村別求職状況	P 6
9	雇用保険適用状況	P 7
10	雇用保険給付状況	P 8
11	雇用継続給付状況	P 8
12	教育訓練給付状況	P 9
13	雇用保険不正受給取扱状況	P 9
14	雇用安定事業関係給付金支給状況	P 9
15	砂川出張所の業務取扱状況	P 10
16	深川分室の業務取扱状況	P 11

## 沿革

- 昭和13年 岩見沢職業紹介所滝川出張所として開設。
- 昭和16年 滝川国民職業指導所に昇格独立。
- 昭和17年 深川国民職業指導所が開設。
- 昭和22年 滝川公共職業安定所と改称。深川分署は出張所と改称。
- 昭和26年 滝川公共職業安定所赤平分室が開設。
- 昭和29年 滝川公共職業安定所芦別出張所を開設、深川出張所を分室に変更。
- 昭和32年 滝川公共職業安定所砂川分庁舎開設。
- 昭和38年 砂川分庁舎が砂川出張所に昇格。
- 昭和42年 砂川出張所が砂川市西6条北5丁目に新築移転。
- 昭和56年 滝川公共職業安定所が滝川市緑町2丁目に新築移転。
- 昭和60年 赤平分室廃止。
- 平成9年 芦別出張所廃止。
- 平成16年 深川分室が深川市1条18番に移転。
- 平成30年 4月、幌加内町が旭川公共職業安定所へ管轄変更。

## 管内概要

### 地勢・気候

当所管内は、北海道の中央部よりやや西に位置し、空知総合振興局管内のうち中空知（浦臼町を除く）・北空知全域（幌加内町を除く）のほか石狩振興局管内の石狩市浜益区を含めた6市8町1区で形成され、北は旭川、留萌、南は岩見沢、千歳、札幌北の各安定所管轄に隣接している。また、管内面積は3,438平方キロメートルで全道面積の4.12%を占めている。

管内の気候は、いわゆる内陸性気候で寒暖の差が激しく、夏の最高気温は30度を超え、冬の最低気温は-20度を下回る。道内でも冬の積雪量が多い地域で、平成29年度には滝川市をはじめ、周辺市町で記録的な大雪に見舞われた。

### 産業構造

石狩川と空知川の豊富な水量に恵まれた石狩平野の中心部に位置するため、稲作をはじめとする農業に適しており、「滝玉」と呼ばれる玉葱は需要が多く、道内・外へ広く出荷されている。また、リンゴも道内有数の生産地で、レッドゴールド、富士などは味の良さで知られている。さらに、健康食品として近年注目されている「ひまわり」栽培も盛んになっている。

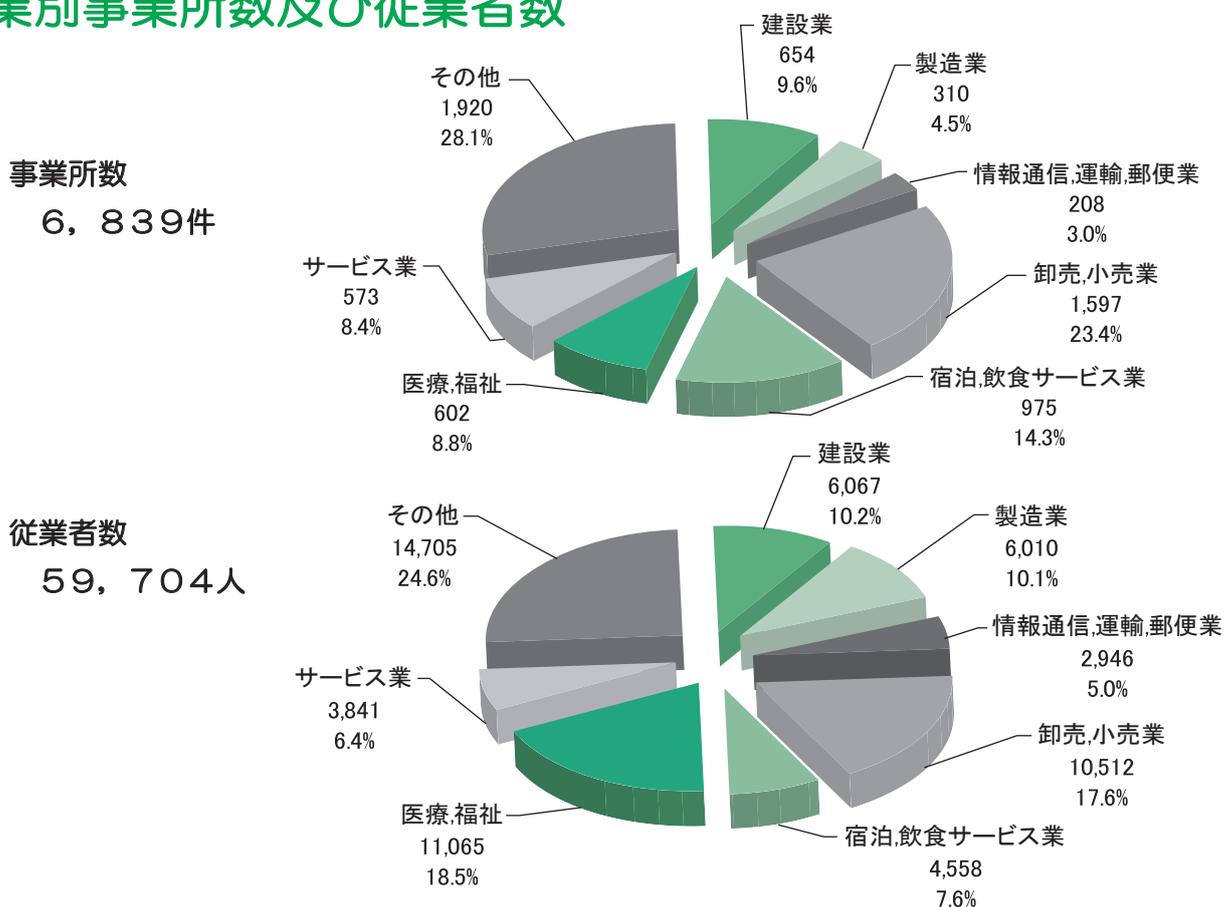
管内の従業者数（59,704人）を産業別でみると、医療・福祉18.5%（11,065人）と最も多く、次いで卸売・小売業17.6%（10,512人）、建設業10.2%（6,067人）、製造業10.1%（6,010人）の順となっている。

## 管内面積・人口等

項目	面積 (Km <sup>2</sup> )	人口 (人)	世帯数	事業所数	従業者数	
管内計	3,438.69	137,048	71,702	6,839	59,704	
本所	滝川市	115.90	40,843	21,560	2,033	17,631
	芦別市	865.04	14,014	7,727	749	5,825
	赤平市	129.88	10,464	5,992	502	4,940
	新十津川町	495.47	6,701	2,983	219	2,136
	石狩市 浜益区	311.16	1,349	795	-	-
	小計	1,917.45	73,371	39,057	3,503	30,532
砂川出張所	砂川市	78.68	17,364	8,939	893	8,907
	歌志内市	55.95	3,408	1,980	164	1,270
	上砂川町	39.98	3,125	1,836	136	934
	奈井江町	88.19	5,527	2,832	284	2,950
	小計	262.80	29,424	15,587	1,477	14,061
深川分室	深川市	529.42	21,237	10,983	1,130	9,270
	沼田町	283.35	3,149	1,528	192	1,490
	妹背牛町	48.64	3,020	1,412	160	1,245
	秩父別町	47.18	2,436	1,119	140	1,063
	北竜町	158.70	1,908	841	110	888
	雨竜町	191.15	2,503	1,175	127	1,155
	小計	1,258.44	34,253	17,058	1,859	15,111

※資料 面積：全国都道府県市区町村別面積調（平成29年10月1日現在、国土交通省国土地理院）  
 人口・世帯数：住民基本台帳（平成30年1月1日現在、北海道総合政策部地域行政局市町村課）  
 事業所数・従業者数：平成26年経済センサス基礎調査（平成26年7月1日現在、総務省統計局（石狩市浜益区のみ抽出不可））

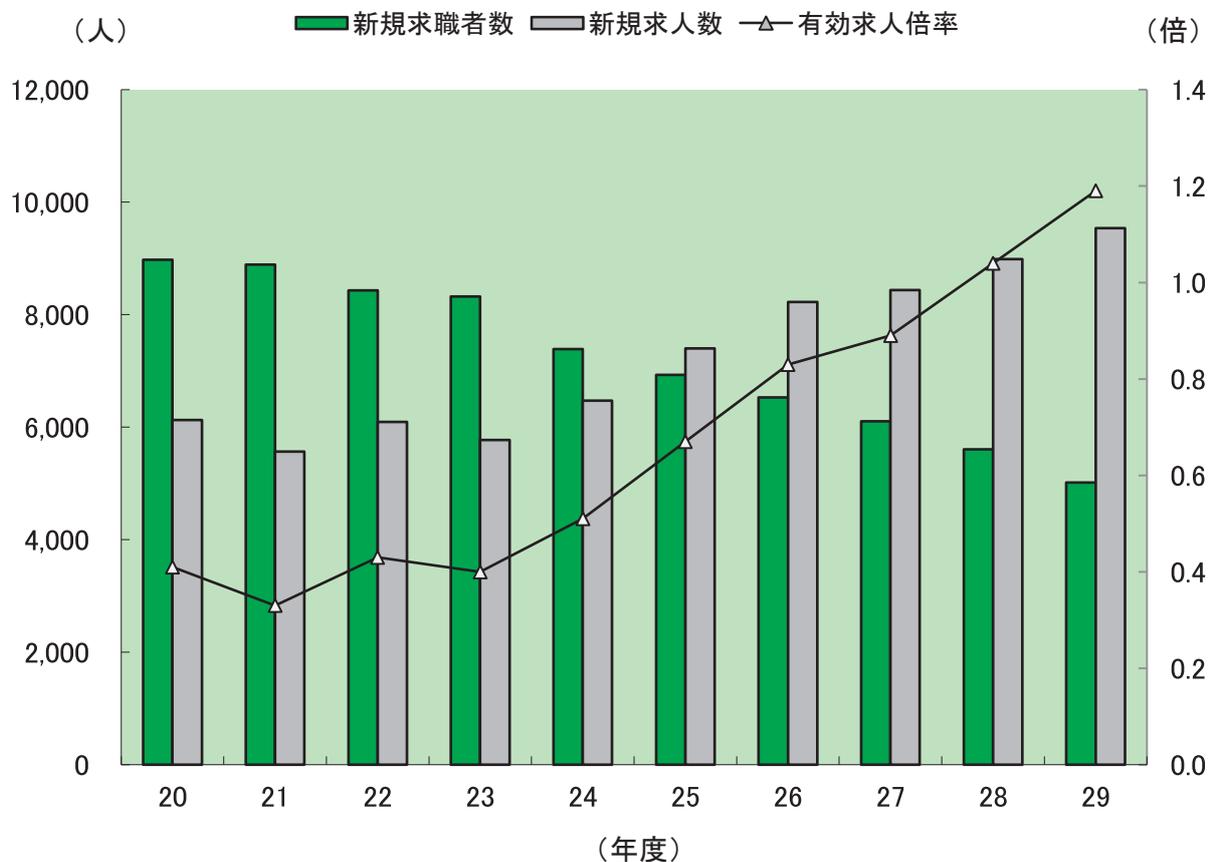
## 産業別事業所数及び従業者数



## 一般職業紹介状況（パートを含む常用）

項目	平成29年度		平成28年度		増減比(%)	
		うちパート		うちパート		うちパート
新規求職申込件数	5,015	1,778	5,603	1,902	▲ 10.5	▲ 6.5
月平均有効求職者数	1,878	737	1,994	738	▲ 5.8	▲ 0.1
紹介件数	4,422	1,303	5,164	1,447	▲ 14.4	▲ 10.0
就職件数	1,930	664	2,119	744	▲ 8.9	▲ 10.8
就職率(%)	38.5	37.3	37.8	39.1	0.7P	▲ 1.8P
新規求人件数	9,538	3,411	8,985	3,363	6.2	1.4
月平均有効求人件数	2,232	788	2,081	768	7.3	2.6
有効求人倍率(倍)	1.19	1.07	1.04	1.04	0.15P	0.03P
充足数	1,691	599	1,882	669	▲ 10.1	▲ 10.5
充足率(%)	17.7	17.6	20.9	19.9	▲ 3.2P	▲ 2.3P

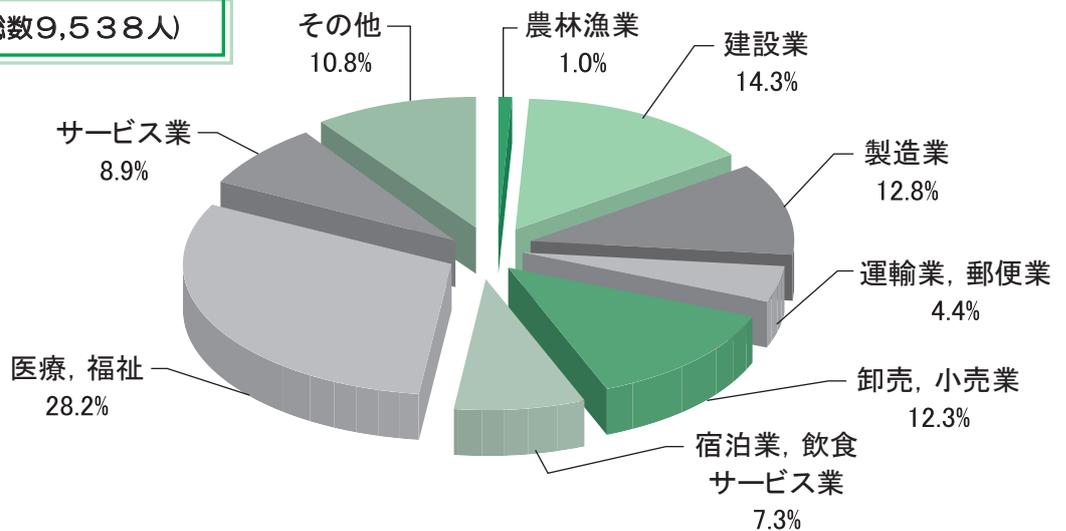
## 新規求職・求人数、有効求人倍率の推移（年度別状況）



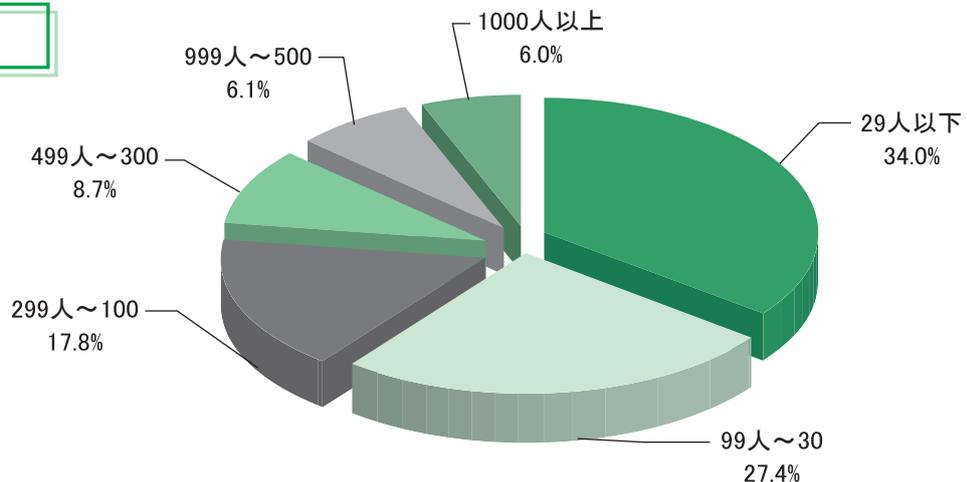
## 産業別・規模別新規求人状況

産業別	年度	平成29年度	平成28年度	増減比(%)
農林漁業		100	83	20.5
建設業		1,362	1,316	3.5
製造業		1,219	1,007	21.1
運輸業, 郵便業		420	410	2.4
卸売, 小売業		1,173	1,137	3.2
宿泊業, 飲食サービス業		699	727	▲ 3.9
医療, 福祉		2,688	2,740	▲ 1.9
サービス業		849	683	24.3
その他		1,028	882	16.6
<b>合計</b>		<b>9,538</b>	<b>8,985</b>	<b>6.2</b>
29人以下		3,246	3,178	2.1
30～99人		2,611	2,285	14.3
100～299人		1,693	1,491	13.5
300～499人		834	834	0.0
500～999人		582	647	▲ 10.0
1000人以上		572	550	4.0

産業別構成比 (総数9,538人)



規模別構成比



## 高齢者・障害者の雇用状況（各年6月1日現在雇用状況報告）

### 高齢者雇用状況（※対象労働者31人以上の企業）

項目	年度		
	平成29年度	平成28年度	増減比(%)
企業数※	141	142	▲ 0.7
常用労働者数	15,683	15,382	2.0
うち60歳以上の者	2,614	2,437	7.3
雇用率(%)	16.7	15.8	0.9P

### 障害者雇用状況（※対象労働者50人以上の企業、法定雇用率2.0%）

項目	年度		
	平成29年度	平成28年度	増減比(%)
企業数※	79	73	8.2
達成企業	47	47	0.0
未達成企業	32	26	23.1
対象労働者数	11,215.5	10,461.5	7.2
障害者数	320.5	293.0	9.4
身体障害者	188.0	182.0	3.3
知的障害者	106.0	91.0	16.5
精神障害者	26.5	20.0	32.5
雇用率(%)	2.86	2.80	0.06P

## 障害者の職業紹介状況

項目	平成29年度					平成28年度					増減比(%)
	身体	知的	精神	その他	身体	知的	精神	その他			
新規求職申込件数	255	51	52	127	25	272	67	61	130	14	▲ 6.3
紹介件数	369	69	68	206	26	358	85	65	198	10	3.1
就職件数	146	24	44	68	10	146	28	28	82	8	0.0
就職率(%)	57.3	47.1	84.6	53.5	40.0	53.7	41.8	45.9	63.1	57.1	3.6P
登録者数※	1,189	491	308	328	62	1,089	470	287	288	44	9.2
有効中	463	168	107	158	30	409	159	104	126	20	13.2
就業者	683	309	192	152	30	641	298	175	145	23	6.6
保留中	43	14	9	18	2	39	13	8	17	1	10.3

※登録者数については、各年度3月末現在。

※「その他」とは、身体障害者7級、発達障害、難病障害、高次脳機能障害等。

## 新規学卒者の職業紹介状況

平成30年3月末現在

項目	区分	中学校				高等学校			
		計	男	女	対前年増減比(%)	計	男	女	対前年増減比(%)
求職者数		0	0	0	-	285	162	123	6.3
求人数		5			▲ 84.4	561			24.7
	管内	0			-	527			27.0
	道内	0			-	29			▲ 6.5
	道外	5			▲ 84.4	5			25.0
就職者数		0	0	0	-	280	157	123	6.9
	管内	0	0	0	-	173	88	85	▲ 2.3
	道内	0	0	0	-	96	60	36	21.5
	道外	0	0	0	-	11	9	2	83.3
就職率(%)		-	-	-	98.2	96.9	100.0	0.4	

## 季節労働者市町村別求職状況

項目	年度	季節労働者			出稼労働者		
		平成29年度	平成28年度	増減比(%)	平成29年度	平成28年度	増減比(%)
滝川市		429	512	▲ 16.2	19	30	▲ 36.7
赤平市		125	157	▲ 20.4	8	12	▲ 33.3
芦別市		203	228	▲ 11.0	4	10	▲ 60.0
新十津川町		73	85	▲ 14.1	1	0	#DIV/0!
石狩市浜益区		33	42	▲ 21.4	1	3	▲ 66.7
砂川市		168	186	▲ 9.7	9	7	28.6
歌志内市		51	59	▲ 13.6	0	1	▲ 100.0
上砂川町		37	47	▲ 21.3	2	1	100.0
奈井江町		72	74	▲ 2.7	2	1	100.0
深川市		247	281	▲ 12.1	3	4	▲ 25.0
妹背牛町		29	40	▲ 27.5	2	4	▲ 50.0
雨竜町		30	34	▲ 11.8	2	1	100.0
北竜町		31	27	14.8	0	1	▲ 100.0
沼田町		62	58	6.9	2	1	100.0
幌加内町		12	16	▲ 25.0	0	2	▲ 100.0
秩父別町		34	37	▲ 8.1	0	0	#DIV/0!
計		1,636	1,883	▲ 13.1	55	78	▲ 29.5

## 雇用保険適用状況

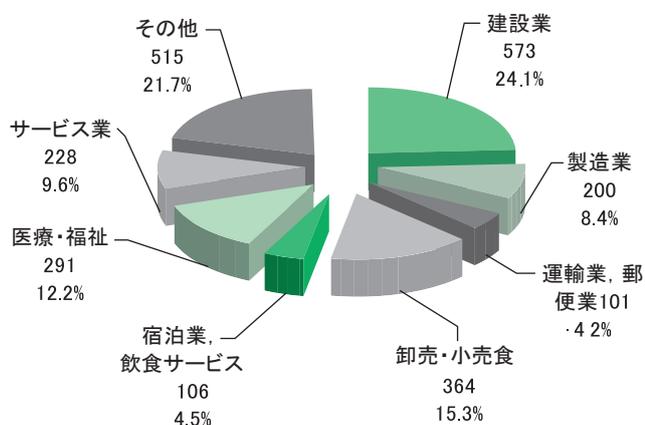
項目	年度	平成29年度	平成28年度	増減比(%)
	新規適用事業所数		83	72
廃止事業所数		81	72	12.5
適用事業所数		2,378	2,369	0.4
被保険者数		31,440	30,809	2.0
	一般被保険者	27,118	27,049	0.3
	高年齢被保険者	2,444	1,758	39.0
短期特例被保険者	1,878	2,002	▲ 6.2	
資格取得者数		6,687	6,864	▲ 2.6
	一般被保険者	4,300	4,319	▲ 0.4
	高年齢被保険者	367	371	▲ 1.1
短期特例被保険者	2,020	2,174	▲ 7.1	
資格喪失者数		6,340	6,326	0.2
	一般被保険者	3,920	3,952	▲ 0.8
	高年齢被保険者	559	358	56.1
短期特例被保険者	1,861	2,016	▲ 7.7	

※適用事業所数・被保険者数は各年度9月末現在

## 雇用保険産業別適用状況（平成29年9月末現在）

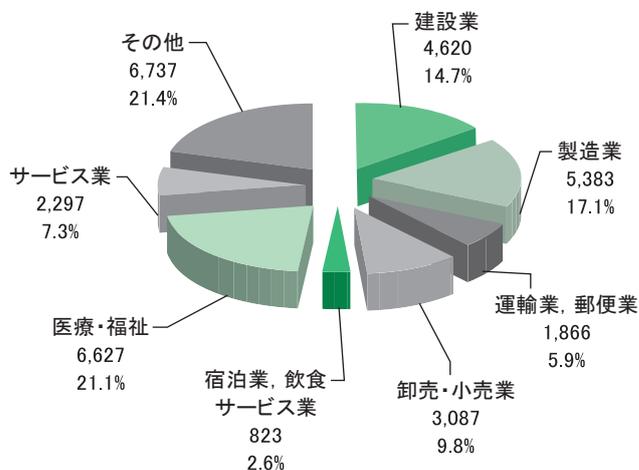
### “適用事業所産業別構成比”

事業所数 2,378件



### “被保険者産業別構成比”

被保険者数 31,440人



## 雇用保険給付状況

※初回受給者数

項目	年度	平成29年度	平成28年度	増減比(%)
受給資格決定件数		3,348	3,181	5.2
一般求職者給付		1,369	1,432	▲ 4.4
高年齢求職者給付金		343	317	8.2
特例一時金		1,636	1,884	▲ 13.2
受給者数		3,086	3,363	▲ 8.2
一般求職者給付※		1,113	1,195	▲ 6.9
高年齢求職者給付金		339	315	7.6
特例一時金		1,634	1,853	▲ 11.8
支給金額(千円)		1,097,973	1,131,461	▲ 3.0
一般求職者給付		539,937	558,408	▲ 3.3
高年齢求職者給付金		67,461	62,801	7.4
特例一時金		324,217	357,904	▲ 9.4
就職促進給付		166,358	158,193	5.2

## 雇用継続給付状況

### 高年齢雇用継続給付

項目	年度	平成29年度		平成28年度		増減比(%)	
		うち再就職給付金		うち再就職給付金		うち再就職給付金	
受給要件確認件数		329	0	326	0	0.9	-
受給者数		1,920	0	2,057	0	▲ 6.7	-
支給金額(千円)		79,692	0	83,703	0	▲ 4.8	-

### 育児休業給付

項目	年度	平成29年度	平成28年度	増減比(%)
受給要件確認件数		88	107	▲ 17.8
受給者数		502	504	▲ 0.4
支給金額(千円)		94,172	114,612	▲ 17.8

### 介護休業給付

項目	年度	平成29年度	平成28年度	増減比(%)
受給者数		6	5	20.0
支給金額(千円)		1,024	2,533	▲ 59.6

## 教育訓練給付状況

項目	年度	平成29年度	平成28年度	増減比(%)
受給者数		102	152	▲ 32.9
支給金額(千円)		2,784	4,412	▲ 36.9

## 雇用保険不正受給取扱状況

項目	年度	平成29年度	平成28年度	増減比(%)
不正受給件数		6	3	100.0
不正受給金額(千円)		632	353	79.0
態様別内訳				
就職・就労未届		4	3	33.3
就職日の虚偽申告		0	0	-
就職中の資格決定		2	0	-
その他		0	0	-
発見端緒別の内訳				
労働市場センター通報		2	1	100.0
部外者からの通報		0	0	-
書類の照合・窓口発見		1	1	0.0
その他		3	1	200.0

## 雇用安定事業関係給付金支給状況

項目	年度	支給決定件数			支給金額(千円)		
		平成29年度	平成28年度	増減比(%)	平成29年度	平成28年度	増減比(%)
地域雇用開発促進助成金		3	6	▲ 50.0	1,500	12,400	▲ 87.9
地域求職者雇用奨励金		0	2	▲ 100.0	0	9,400	▲ 100.0
地域雇用開発奨励金		3	4	▲ 25.0	1,500	3,000	▲ 50.0
特定求職者雇用開発助成金		180	126	42.9	41,997	34,767	20.8
高年齢者		65	49	32.7	16,630	12,875	29.2
障害者		54	34	58.8	12,467	10,425	19.6
母子家庭の母等		61	43	41.9	15,900	11,467	38.7
その他		0	0	-	0	0	-
通年雇用助成金		62	57	8.8	76,613	77,519	▲ 1.2

## 砂川出張所の業務取扱状況

### 職業紹介状況

項目	年度		年度		増減比(%)	
	平成29年度	うちパート	平成28年度	うちパート		うちパート
新規求職申込件数	904	303	1,052	343	▲ 14.1	▲ 11.7
月平均有効求職者数	351	125	402	142	▲ 12.7	▲ 12.0
紹介件数	821	257	903	277	▲ 9.1	▲ 7.2
就職件数	367	135	383	135	▲ 4.2	0.0
就職率(%)	40.6	44.6	36.4	39.4	4.2P	5.2P
新規求人件数	2,223	755	2,071	726	7.3	4.0
月平均有効求人件数	519	171	480	167	8.1	2.4
有効求人倍率(倍)	1.48	1.37	1.19	1.18	0.29P	0.19P
充足数	423	148	435	149	▲ 2.8	▲ 0.7
充足率(%)	19.0	19.6	21.0	20.5	▲ 2.0P	▲ 0.9P

### 雇用保険適用状況

項目	年度		年度		増減比(%)	
	平成29年度	平成28年度	平成29年度	平成28年度		
新規適用事業所数	16	15	6.7			
廃止事業所数	14	13	7.7			
適用事業所数	499	501	▲ 0.4			
被保険者数	6,789	6,734	0.8			
一般被保険者	5,887	5,963	▲ 1.3			
高年齢被保険者	499	368	35.6			
短期特例被保険者	403	403	0.0			
資格取得者数	1,409	1,429	▲ 1.4			
一般被保険者	918	926	▲ 0.9			
高年齢被保険者	64	68	▲ 5.9			
短期特例被保険者	427	435	▲ 1.8			
資格喪失者数	1,281	1,289	▲ 0.6			
一般被保険者	792	824	▲ 3.9			
高年齢被保険者	122	78	56.4			
短期特例被保険者	367	387	▲ 5.2			

※適用事業所数・被保険者数は各年度9月末現在

### 雇用保険給付状況

※初回受給者数

項目	年度		年度		増減比(%)	
	平成29年度	平成28年度	平成29年度	平成28年度		
受給資格決定件数	644	731	▲ 11.9			
一般求職者給付	242	291	▲ 16.8			
高年齢求職者給付金	75	74	1.4			
特例一時金	327	366	▲ 10.7			
受給者数	577	673	▲ 14.3			
一般求職者給付 ※	179	245	▲ 26.9			
高年齢求職者給付金	71	73	▲ 2.7			
特例一時金	327	355	▲ 7.9			
支給金額(千円)	201,077	221,753	▲ 9.3			
一般求職者給付	85,873	107,417	▲ 20.1			
高年齢求職者給付金	13,788	14,825	▲ 7.0			
特例一時金	65,797	68,829	▲ 4.4			
就職促進給付	35,619	30,682	16.1			

## 深川分室の業務取扱状況

### 職業紹介状況

項目	年度 平成29年度		平成28年度		増減比(%)	
		うちパート		うちパート		うちパート
新規求職申込件数	953	328	1,048	464	▲ 9.1	▲ 29.3
月平均有効求職者数	379	146	399	164	▲ 5.0	▲ 11.0
紹介件数	739	210	897	277	▲ 17.6	▲ 24.2
就職件数	328	111	411	166	▲ 20.2	▲ 33.1
就職率(%)	34.1	33.8	39.2	41.1	▲ 5.1P	▲ 7.3P
新規求人数	2,645	975	2,375	935	11.4	4.3
月平均有効求人数	624	231	561	217	11.2	6.5
有効求人倍率(倍)	1.65	1.59	1.41	1.33	0.24P	0.26P
充足数	287	92	376	153	▲ 23.7	▲ 39.9
充足率(%)	10.9	9.4	15.8	16.4	▲ 4.9P	▲ 7.0P

### 雇用保険適用状況

項目	年度		増減比(%)
	平成29年度	平成28年度	
新規適用事業所数	29	22	31.8
廃止事業所数	30	18	66.7
適用事業所数	652	641	1.7
被保険者数	7,409	7,043	5.2
一般被保険者	6,264	5,992	4.5
高年齢被保険者	542	391	38.6
短期特例被保険者	603	660	▲ 8.6
資格取得者数	1,626	1,645	▲ 1.2
一般被保険者	897	869	3.2
高年齢被保険者	86	86	0.0
短期特例被保険者	643	690	▲ 6.8
資格喪失者数	1,547	1,593	▲ 2.9
一般被保険者	801	849	▲ 5.7
高年齢被保険者	119	95	25.3
短期特例被保険者	627	649	▲ 3.4

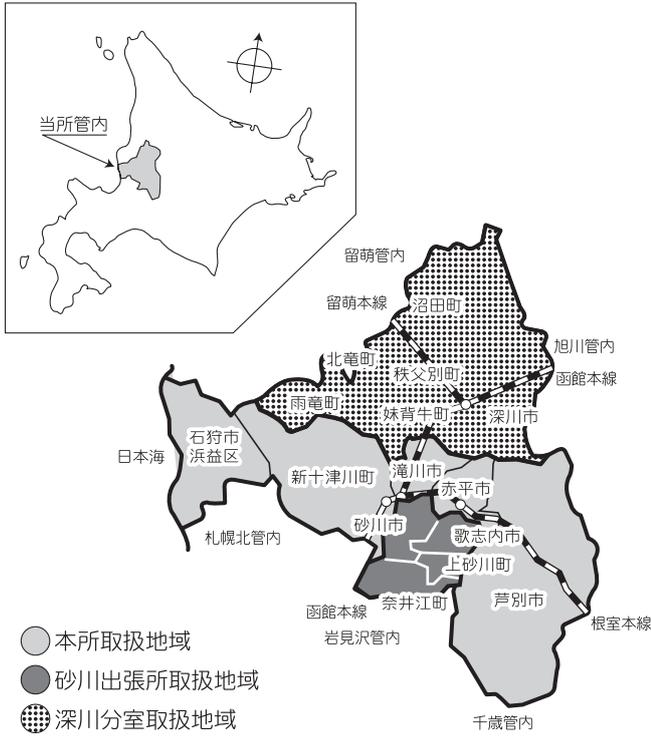
※適用事業所数・被保険者数は各年度9月末現在

### 雇用保険給付状況

※初回受給者数

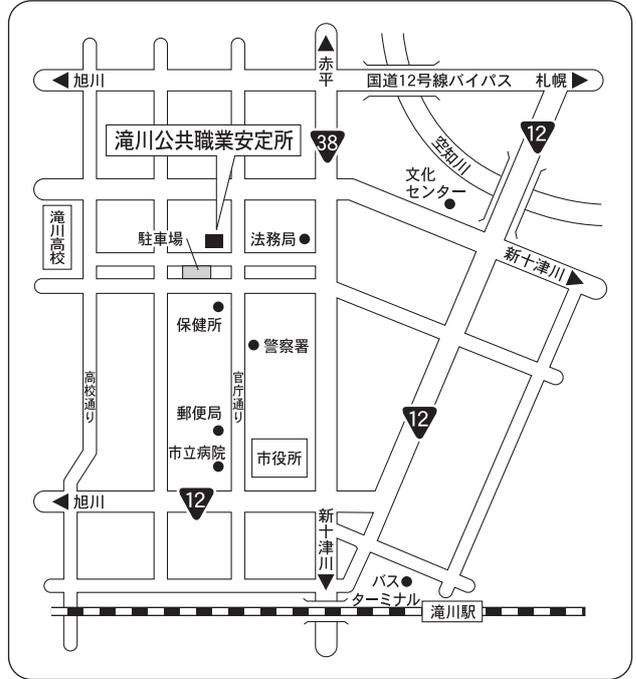
項目	年度		増減比(%)
	平成29年度	平成28年度	
受給資格決定件数	799	861	▲ 7.2
一般求職者給付	277	281	▲ 1.4
高年齢求職者給付金	78	89	▲ 12.4
特例一時金	444	491	▲ 9.6
受給者数	785	778	0.9
一般求職者給付 ※	243	225	8.0
高年齢求職者給付金	77	88	▲ 12.5
特例一時金	465	465	0.0
支給金額(千円)	241,230	229,787	5.0
一般求職者給付	111,860	103,003	8.6
高年齢求職者給付金	15,334	17,127	▲ 10.5
特例一時金	91,770	89,105	3.0
就職促進給付	22,266	20,552	8.3

## 管内位置・管轄地域および庁舎所在地



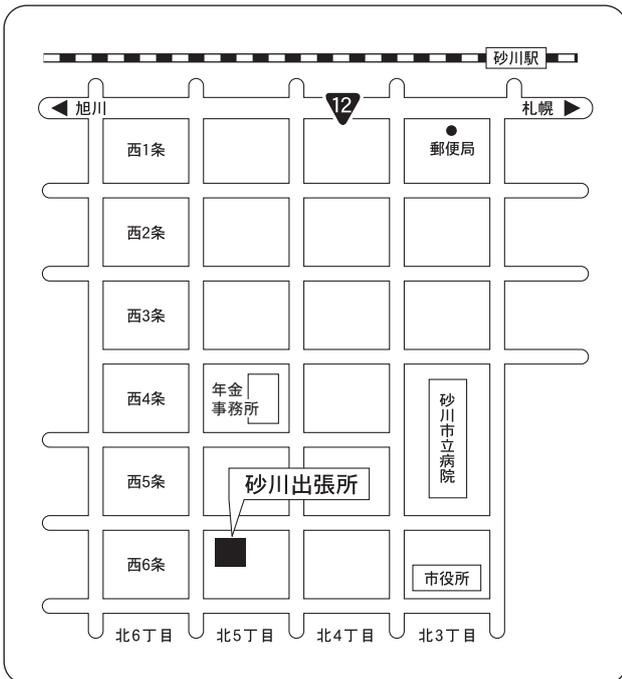
### 滝川公共職業安定所

〒073-0023  
滝川市 緑町 2 丁目 5 番 1 号  
TEL(0125)22-3416 FAX(0125)23-0747



### 滝川公共職業安定所砂川出張所

〒073-0166  
砂川市 西 6 条 北 5 丁目 1 番 14 号  
TEL(0125)54-3147 FAX(0125)54-3148



### 滝川公共職業安定所深川分室

〒074-0001  
深川市 1 条 18 番 10 号  
TEL(0164)23-2148 FAX(0164)23-2149

