ハローワーク秋田　雇用の動き（令和2年12月）

3.1.29公表

1概況（常用）

求職者数は新規が前年同月比で減少、有効は同比で増加、求人数は新規・有効とも同比で増加している。 この結果、有効求人倍率は1.37倍となり、前年同月比で▲0.05ポイント低下、前月からは＋0.06ポイント上昇した。

管内の雇用情勢は、求人倍率が高い水準を維持しているものの、雇用保険受給者の増加や全国的に新型コロナウイルスの感染拡大など懸念材料も見られるため、引き続き管内への影響を注視する必要がある状況となっている。

■主要項目

項目（常用）	令和2年12月	前年同月比	備　　考
有効求職者数（人）	6,028	＋ 7.4%	↗　3か月連続増加
有効求人数（人）	8,246	＋ 3.6%	↗　2か月連続増加
新規求職者数（人）	1,059	▲ 11.0%	↘　6か月連続減少
新規求人数（人）	3,199	＋ 18.1%	↗　2か月連続増加
就職件数（件）	376	▲ 18.6%	↘　14か月連続減少
有効求人倍率（倍）	1.37	▲ 0.05P	↘　4か月連続低下
事業主都合離職者（人）	173	▲ 6.5%	↘　5か月ぶりに減少
雇用保険受給者（人）	1,864	＋ 33.0%	↗　7か月連続増加

■有効求人倍率（常用：原数値）の推移

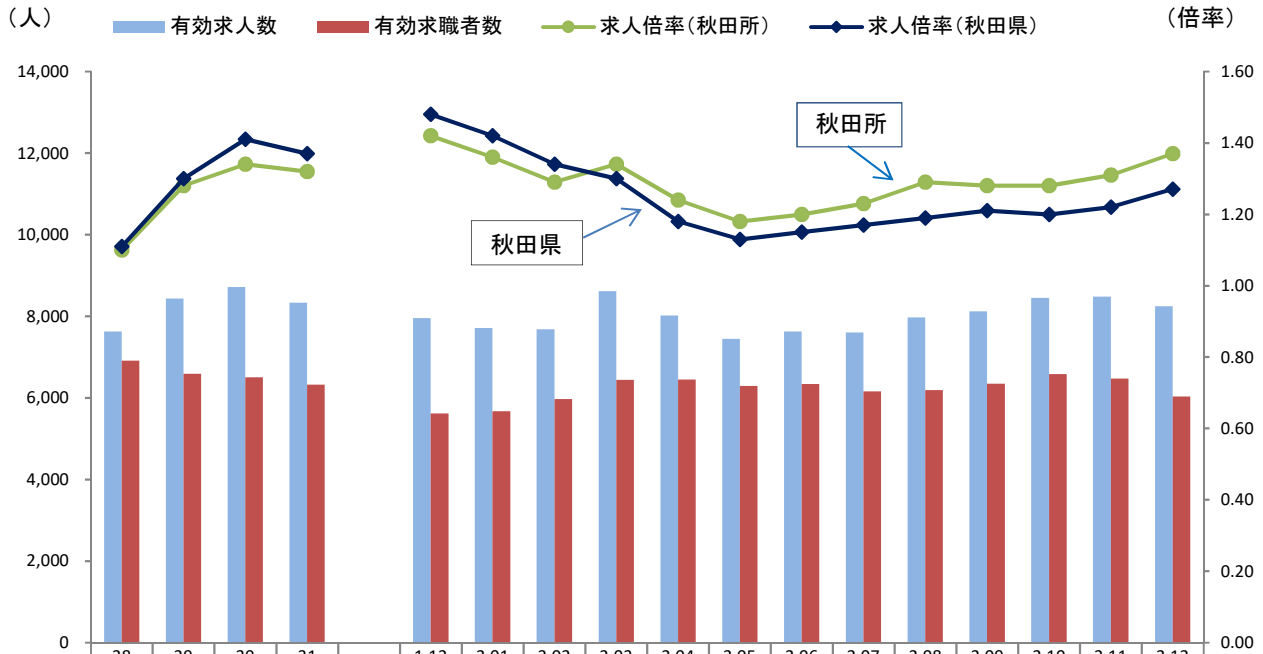

	28	29	30	31		1.12	2.01	2.02	2.03	2.04	2.05	2.06	2.07	2.08	2.09	2.10	2.11	2.12
有効求人数	7,623	8,434	8,714	8,329		7,957	7,710	7,682	8,610	8,014	7,447	7,621	7,599	7,968	8,119	8,450	8,476	8,246
有効求職者数	6,908	6,589	6,498	6,322		5,613	5,672	5,967	6,440	6,449	6,292	6,340	6,158	6,187	6,343	6,580	6,468	6,028
求人倍率（秋田所）	1.10	1.28	1.34	1.32		1.42	1.36	1.29	1.34	1.24	1.18	1.20	1.23	1.29	1.28	1.28	1.31	1.37
求人倍率（秋田県）	1.11	1.30	1.41	1.37		1.48	1.42	1.34	1.30	1.18	1.13	1.15	1.17	1.19	1.21	1.20	1.22	1.27

2新規求職者の動向（常用）

新規求職者1,059人のうち、在職求職者は404人で前年同月比▲6.3%減少した。離職者は547人で同比▲13.0%減少、離職者のうち事業主都合は173人で同比▲6.5%減少した。

■新規求職者の推移

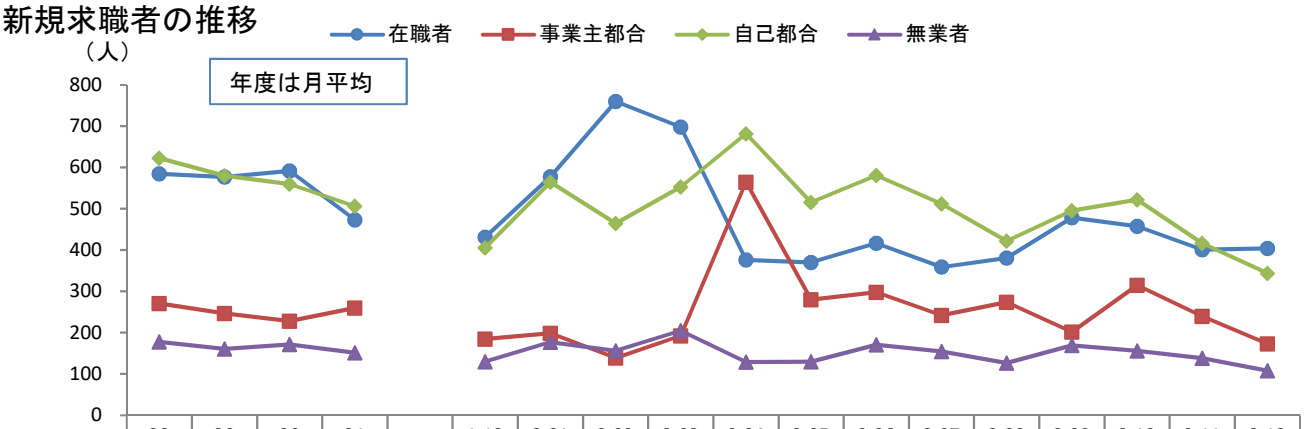

	28	29	30	31		1.12	2.01	2.02	2.03	2.04	2.05	2.06	2.07	2.08	2.09	2.10	2.11	2.12
在職者	585	577	592	473		431	578	760	698	376	370	417	359	381	479	458	401	404
事業主都合	271	247	228	260		185	199	139	193	565	280	298	242	274	202	315	240	173
自己都合	623	580	560	506		406	565	465	553	682	516	581	512	422	496	522	417	344
無業者	178	161	172	152		130	177	156	205	129	130	171	155	127	169	156	138	108

3就職の動向（常用）

就職件数は376件で前年同月比▲18.6%減少した。うち雇用保険受給者は108人で同比▲13.6%減少、45歳以上の中高年齢者は163人で同比▲22.7%減少した。

■新規就職率の動き

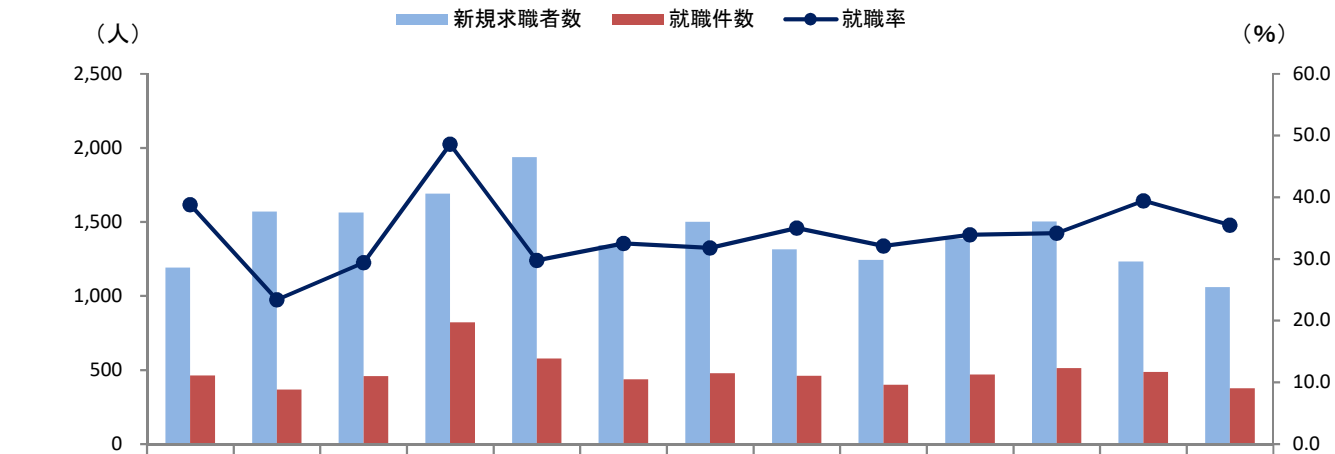

	1.12	2.01	2.02	2.03	2.04	2.05	2.06	2.07	2.08	2.09	2.10	2.11	2.12
新規求職者数	1,190	1,569	1,563	1,690	1,937	1,343	1,501	1,313	1,243	1,385	1,502	1,232	1,059
就職件数	462	367	459	821	578	436	478	460	399	469	513	486	376
就職率	38.8	23.4	29.4	48.6	29.8	32.5	31.8	35.0	32.1	33.9	34.2	39.4	35.5