

# マザーズコーナーで

要予約

# オンライン職業相談を実施しています！



ご自宅でお仕事の相談ができます！

PC・タブレット  
スマートフォン

使用アプリ  
Zoom

相談時間  
1回40分



## オンライン職業相談の手順

オンライ  
ン職業  
相談  
申し込み

オンライ  
ン職業  
相談  
利用規  
約に同  
意

マイク、カメラ  
が使えるパソコ  
ン・タブレッ  
ト・スマート  
フォンを用意し、  
端末にZoomア  
プリをインス  
トール

相談希望日前日  
までに、窓口又  
は電話で予約  
(Zoomアプリ  
のミーティング  
ID・パスコード  
をお知らせしま  
す)

予約した時間  
にミーティン  
グID・パス  
コードを  
Zoomに入力  
し相談スター  
ト！

### ◎オンライン職業相談の参加方法

～職業相談実施前日までに～

- マザーズコーナーへお電話等でお申し込みください。（**事前予約が必要です。**）
- スマートフォン又はタブレットからZoomを使用する場合は、アプリをインストールし、職業相談当日はアプリから参加してください（裏面参照）。
- いずれの端末を使用する場合でも、Zoomのアカウント登録は不要です。
- 求職者マイページにZoomの「ミーティングID」「パスコード」及び入室いただく際の「表示名」等をお伝えしますので、ご確認ください。

～職業相談実施当日～

- Zoomの「ミーティングID」「パスコード」等を入力の上、Zoomに参加いただくことで、職業相談がスタートします（接続時間を含め、1回あたり40分まで）。
- ※キャンセルされる場合には必ずお電話でご連絡をお願いします。

### ※注意事項

- 事前にハローワークの求職登録と求職者マイページの開設が必要です。また、本サービスはハローワークまえばし・マザーズコーナーの担当者による継続的な個別支援を希望する方が対象となります。
- 「オンライン職業相談利用規約」への同意が必要です。
- ネット環境は利用者様ご自身で準備いただく必要があり、通信機器・通信料等の費用は利用者様のご負担となります。
- 録音や録画は一切禁止します。
- 職業相談の際には、秘密保持のため、個室または周囲に他人がいない環境を整えてください。



ご予約  
お問合せ

ハローワークまえばし マザーズコーナー

☎ 027-256-9321



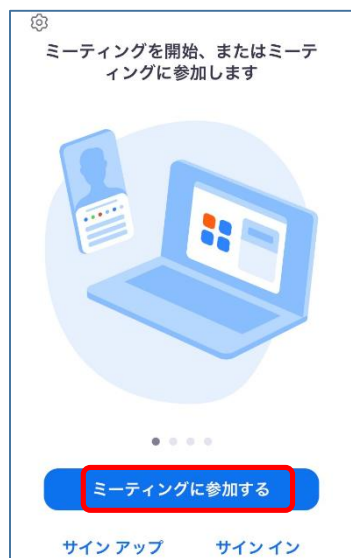
# Zoomのインストール・設定手順

## 【スマートフォン・タブレットでご利用の場合】

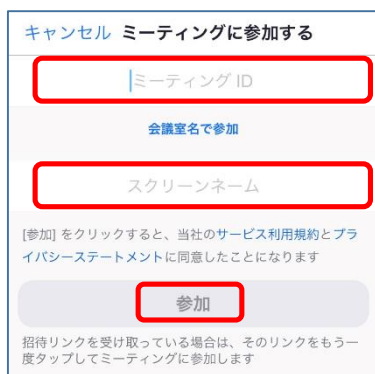
iOSの方はAppStoreから、Androidの方はGooglePlayからZoomをインストールしてください。



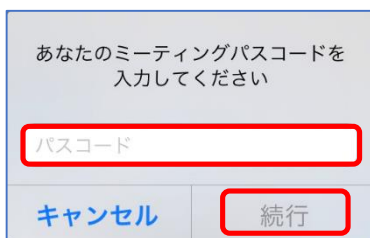
Zoomアプリを起動し「ミーティングに参加」をクリック



ミーティングID・スクリーンネーム（求職番号のみを入力）を入力し「参加」をクリック



パスコードを入力し「続行」をクリック



## 【パソコンでご利用の場合】

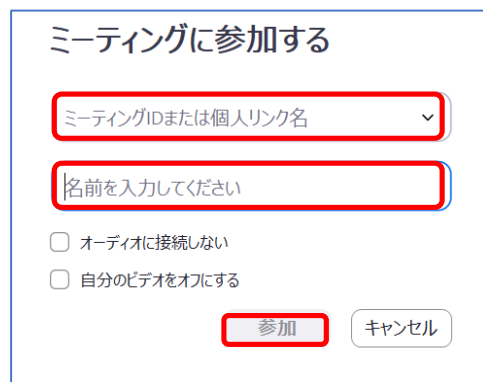
Zoom公式サイトからZoomをダウンロードしファイルを実行してインストールしてください。  
(<https://zoom.us/download>)



Zoomアプリを起動し「ミーティングに参加」をクリック



ミーティングID・名前（求職番号のみを入力）を入力し「参加」をクリック



パスコードを入力し、「ミーティングに参加する」をクリック

